Почитувани корисници,

Добредојдовте во светот на MaxTV.

Чест ни е да ви ја претставиме новата карактеристика на нашата услуга MaxTV услуга, којашто претставува иновација во светот на телевизијата.
MaxTV ќе ви даде бесконечна слобода и телевизијата ќе биде таа којашто ќе се прилагодува на вашите желби и потреби.

Доколку вие не сте претплатени на сите канали од нашата MaxTV понуда тогаш истото можете да го сторите на повеќе начини. Еден од нив е да отидете во било кој Т продажен салон и да поднесете барање за активација , другиот начин е да се јавите на телефонскиот број 171 при што ќе ве пречека нашиот оператор и ќе ви ја активира услугата или пак наједноставно со активирање на пакетите преку нашата апликација достапна на MaxTV.

Активирање на дополнителни пакети

Како ќе ги препознаете ТВ каналите кои не се дел од вашата понуда?

Додека вртите по каналите може да забележите дека на некои од нив се јавува следнава порака:

Оваа порака означува дека вие не сте претплатени на дадениот ТВ канал.

Како да се претплатите на некој од нашите дополнителни пакети?

Следејќи го упатството (кликнете на *Menu* изберете *ТВ канали* и потоа изберете *MaxTV пакети,* или пак со избирање на канал број 997), ќе стигнете до следниот екран:

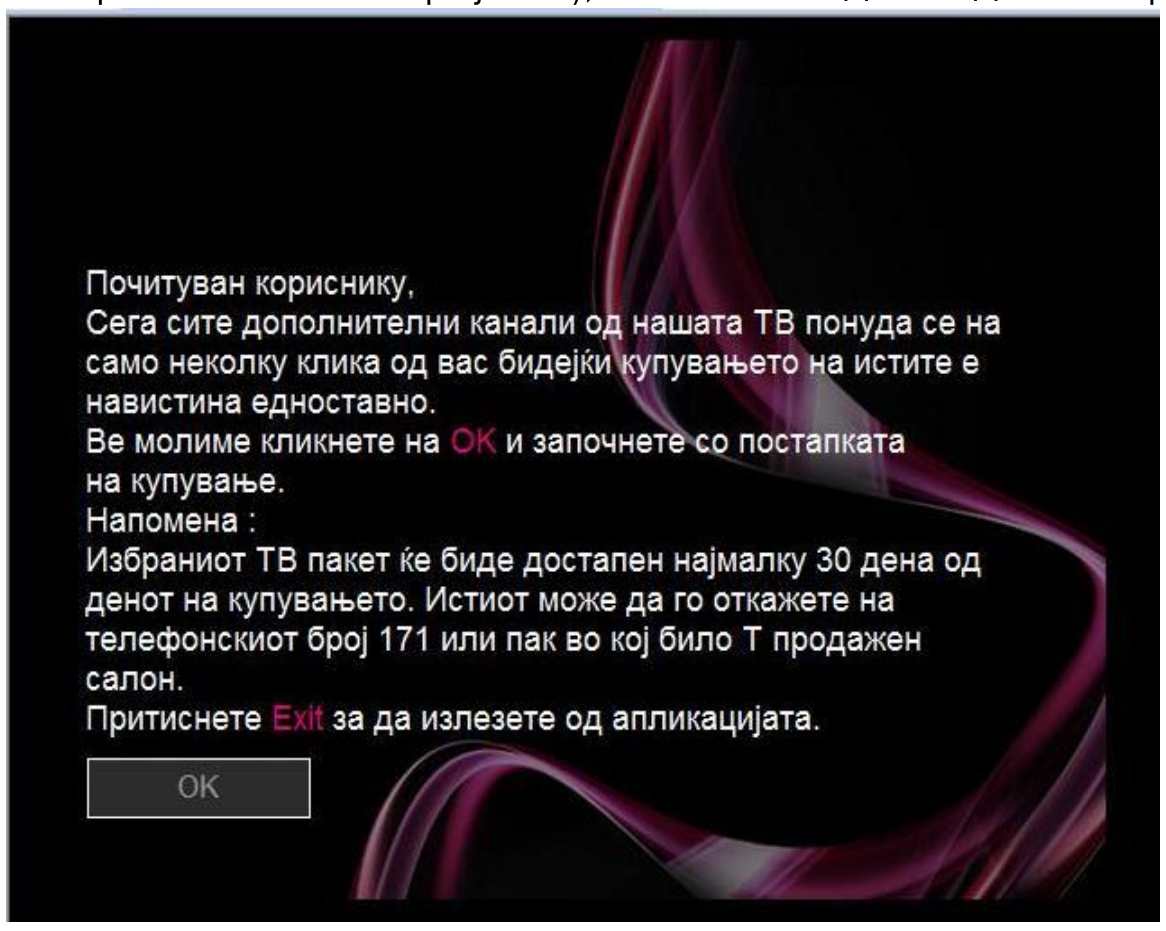

Кликате на копчето *OK* доколку сакате да продолжите понатаму, или пак на копчето *Exit* доколку сакате да излезете од апликацијата.

Следниот екран кој се појавува е:

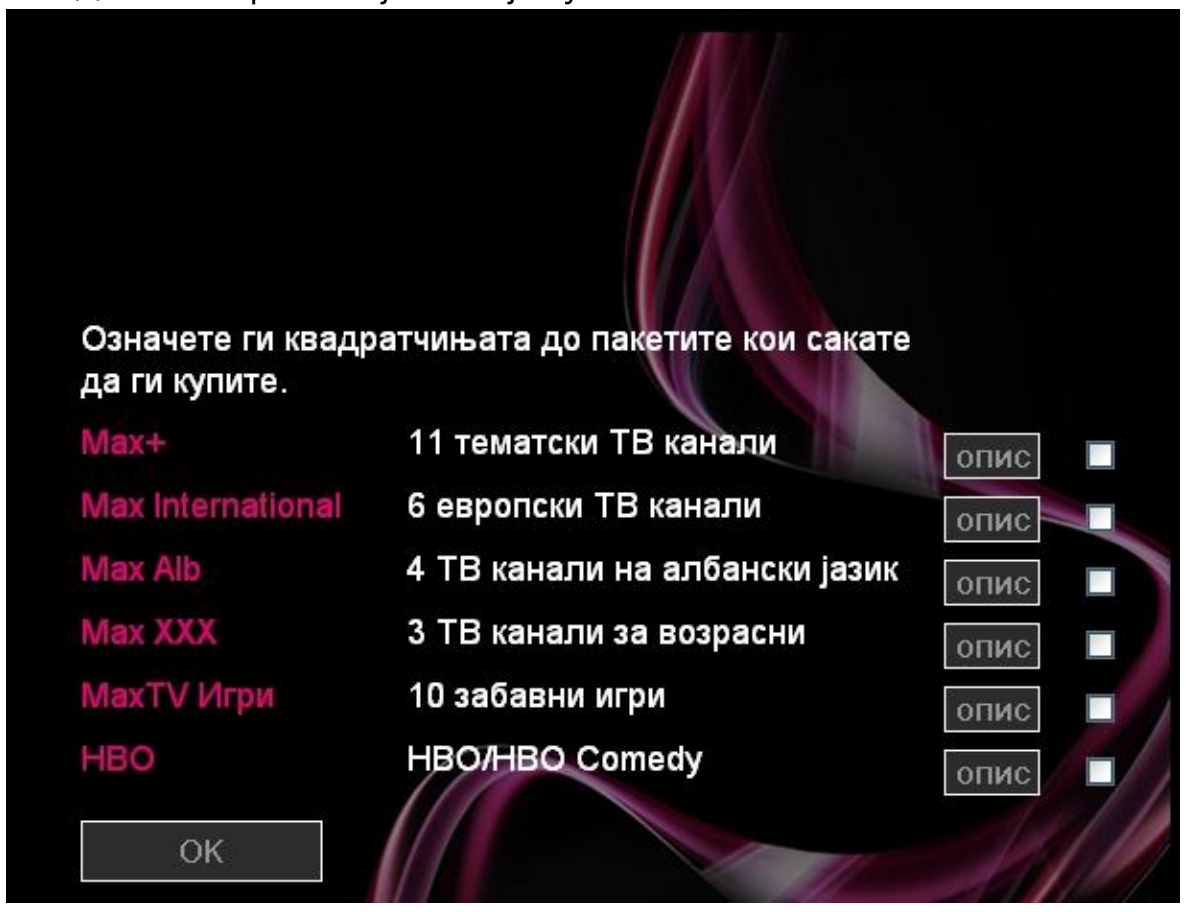

Тука можете да ги изберете (со штиклирање на квадратчињата после *ОПИС*) оние пакети на канали кои вие сакате да ви бидат достапни.

За деталите што содржат пакетите можете да одите во *ОПИС*. За да се вратите назад на претходниот екран потребно е да притиснете *OK*.

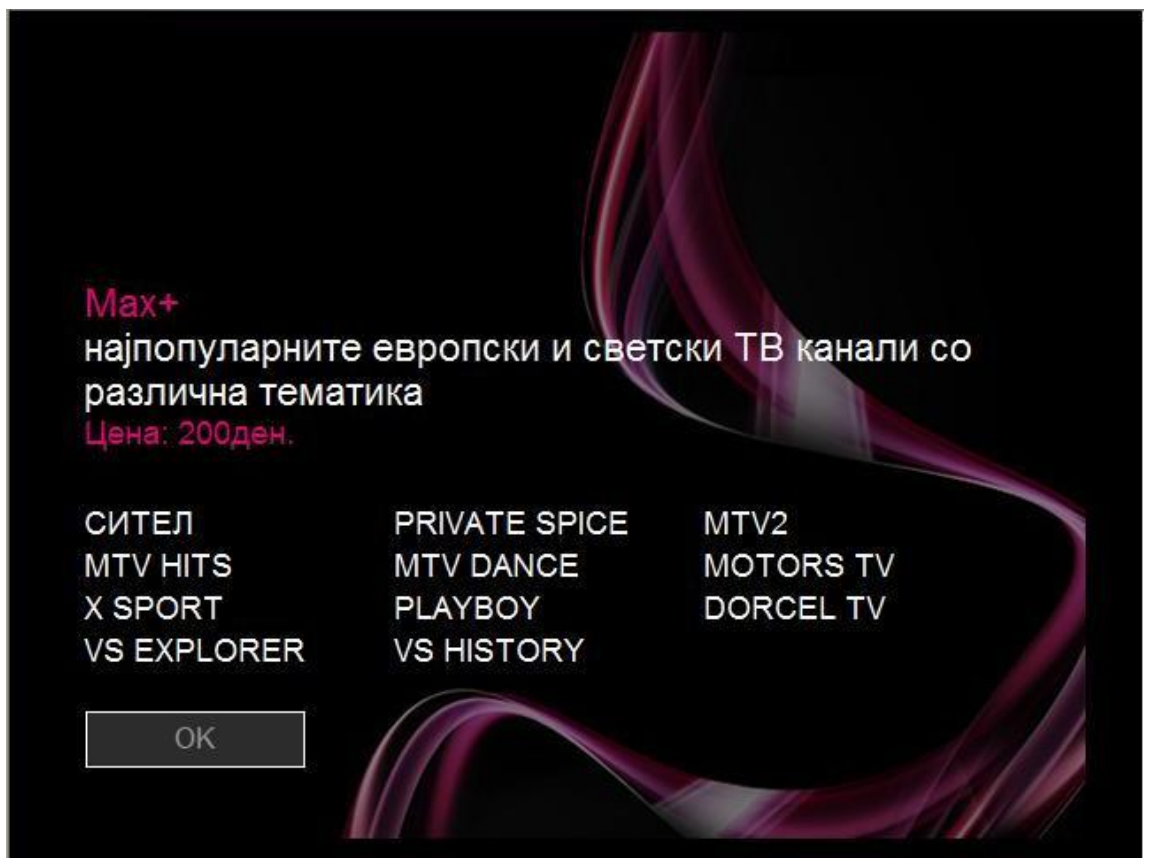

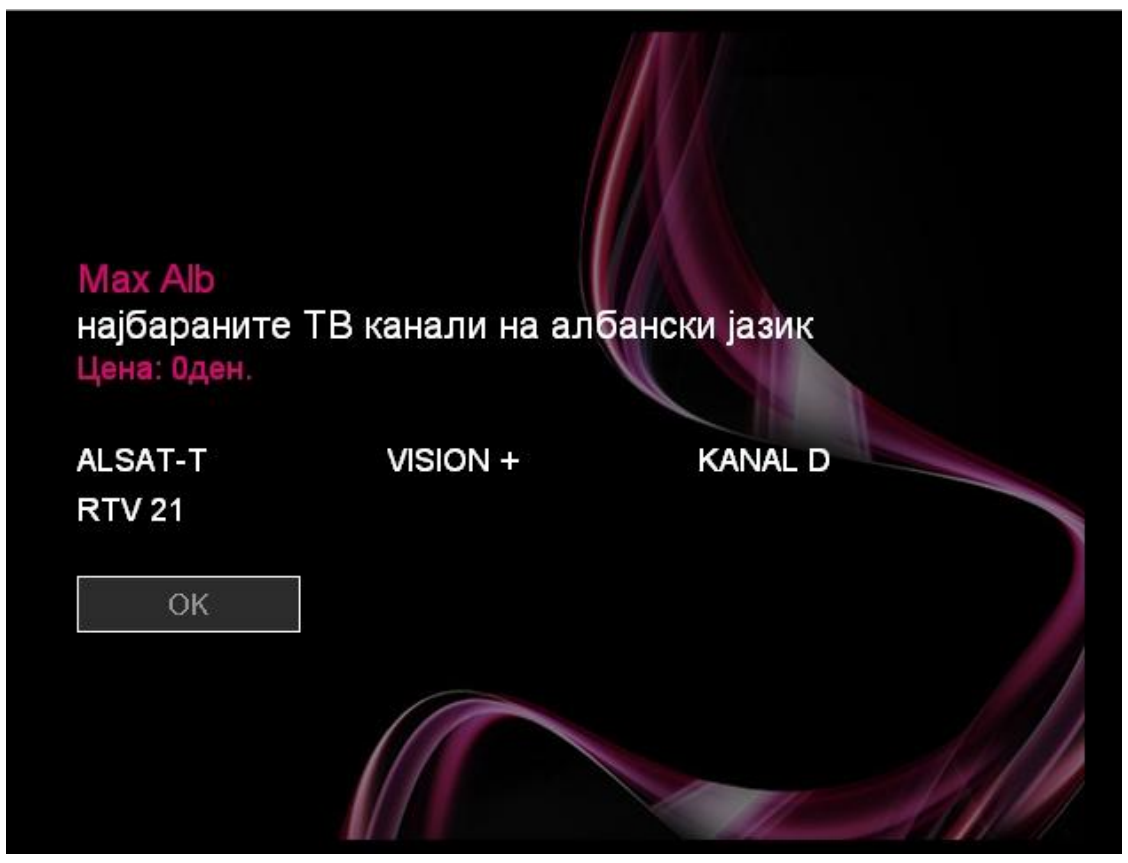

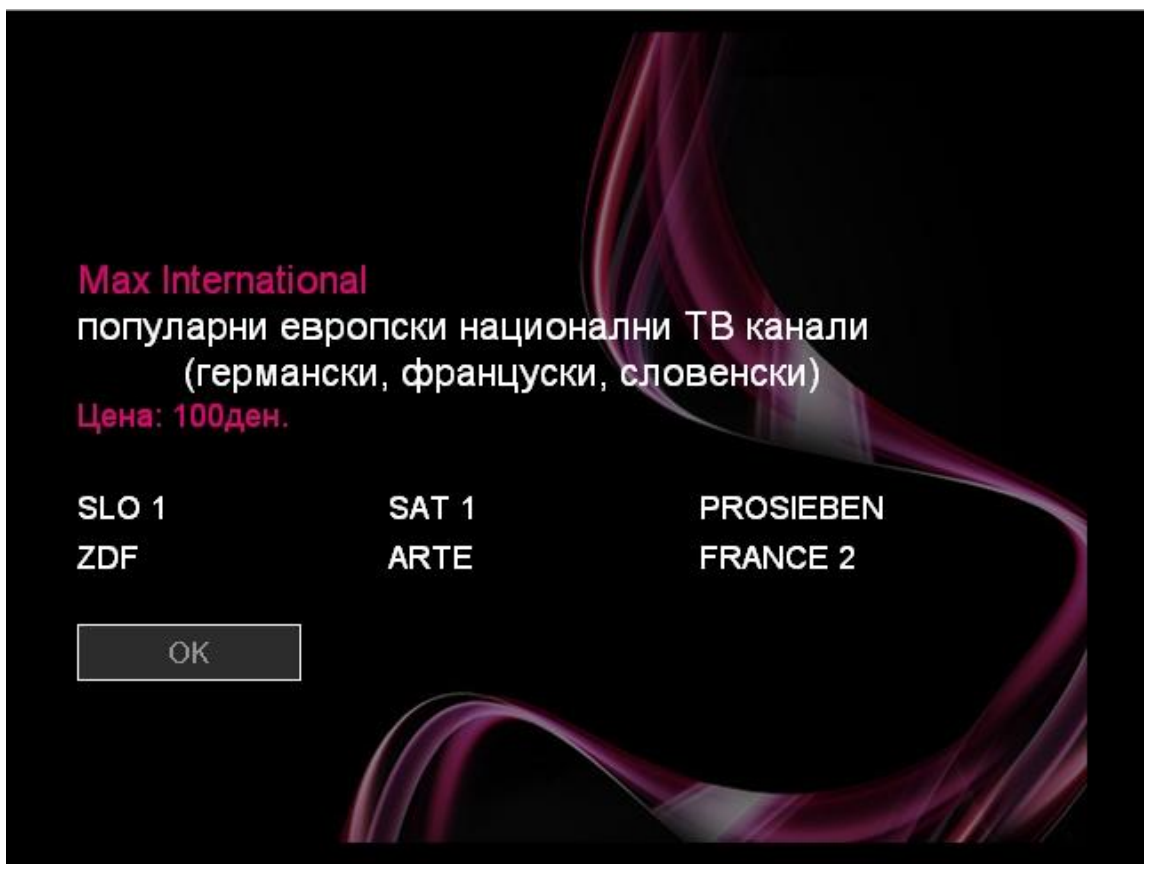

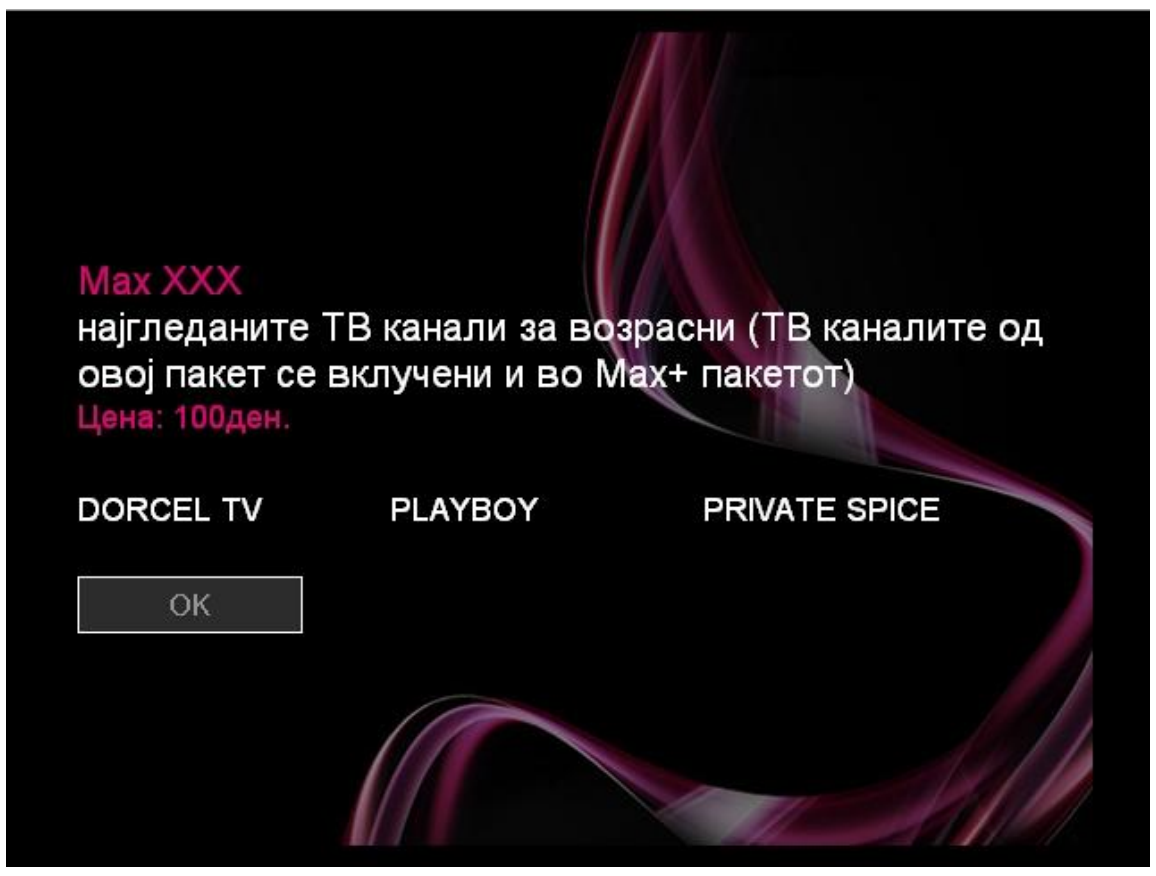

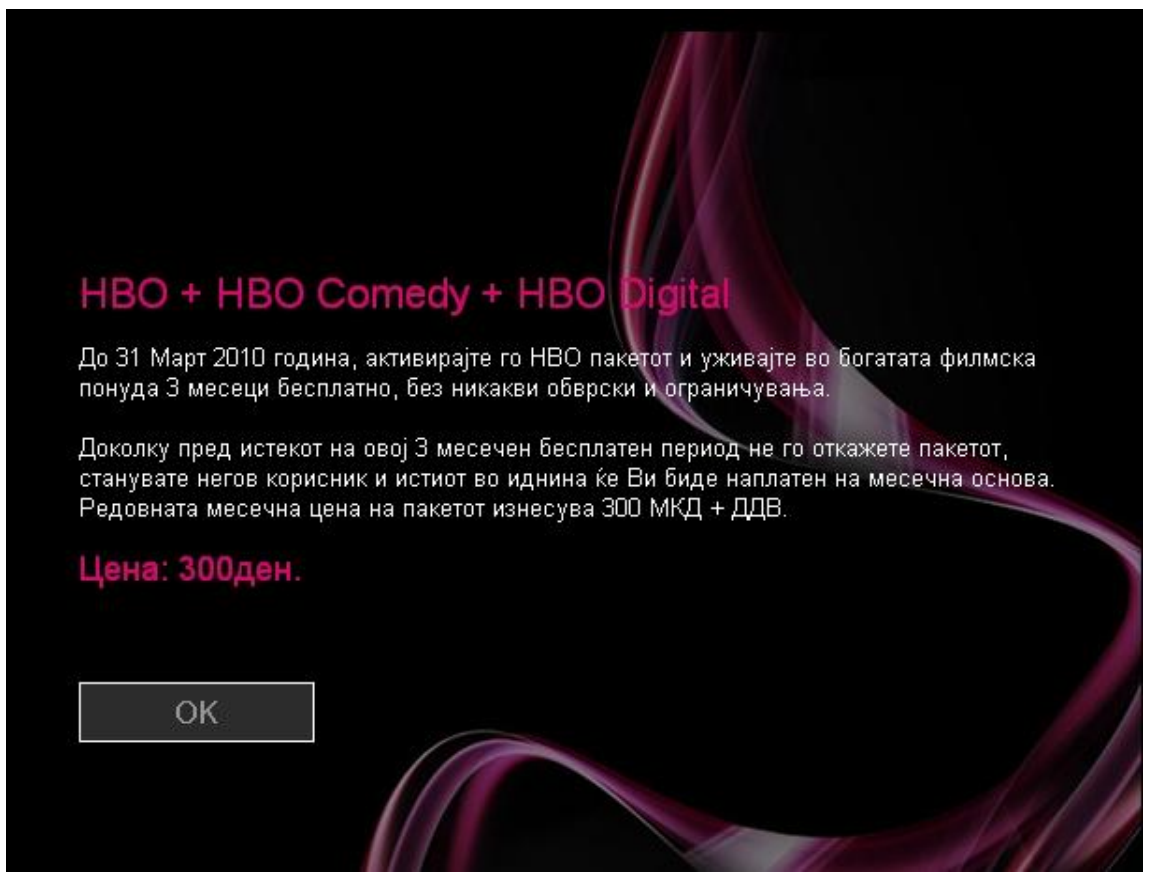

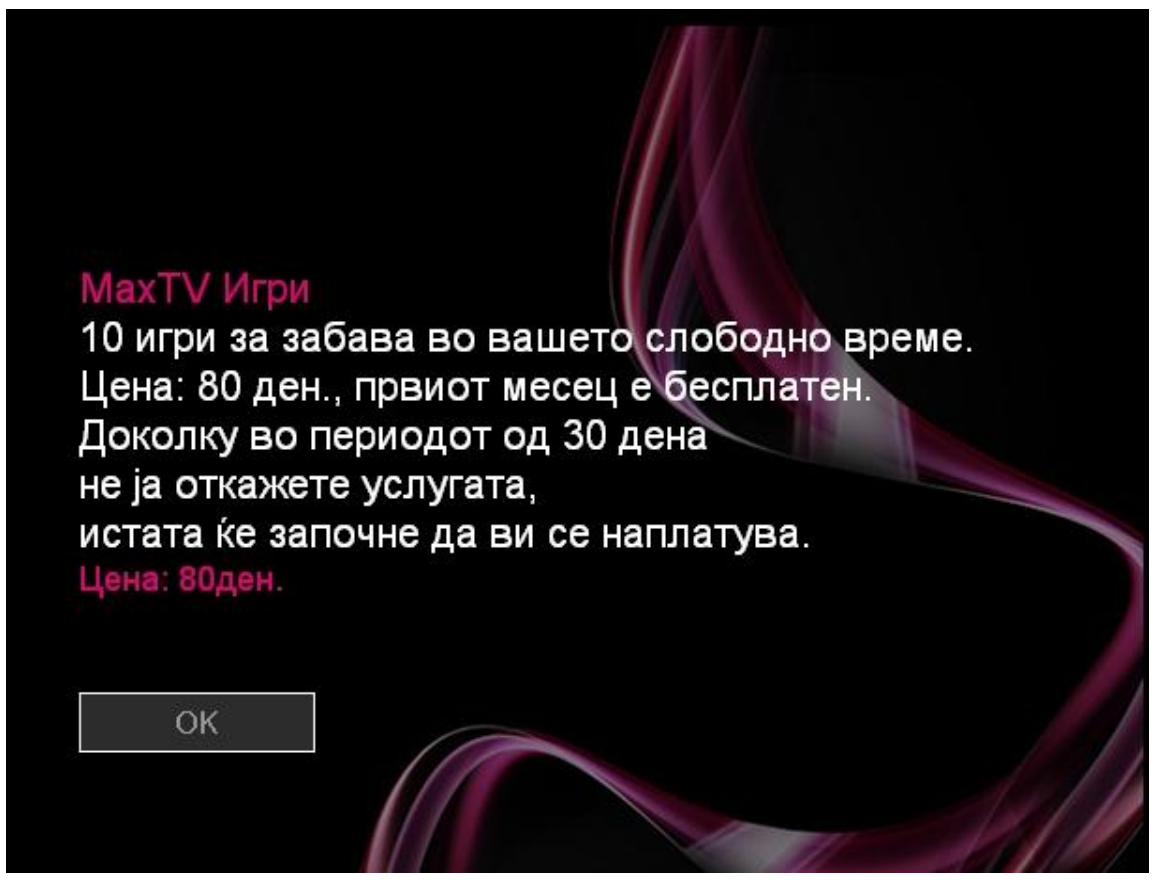

По избирањето на пакетите започнува процесот на верифицирање на вашиот избор и притоа се појавува следниот екран:

Тука се дадени избраните пакети како и вкупната сума на чинење на истите. Во случај да имате поставено ПИН за изнајмување на содржини истиот ќе треба да го внесете во процесот на верифицирање а исто така еден од потребните параметри е и вашиот конто број (може да го најдете на вашата телефонска сметка). Доколку немате поставено пин за изнајмување истиот нема да се појави во процесот на верификација.

Помош:
Доколку направите грешка при внесување на ПИН-от или конто бројот кликнете на ← на далечинскиот управувач за да ги избришете погрешните цифри.

Копчето за бришење (←) се наоѓа лево под алфанумеричките карактери.

По внесот на овие параметри ќе добиете потврда за успешно извршено купување и информација како да го рестартирате системот за да ги добиете избраните канали веднаш (кликнете *Exit* на далечинскиот управувач, потоа кликнете *Menu*, одете на *Подесување* и изберете *Рестартирање*) .

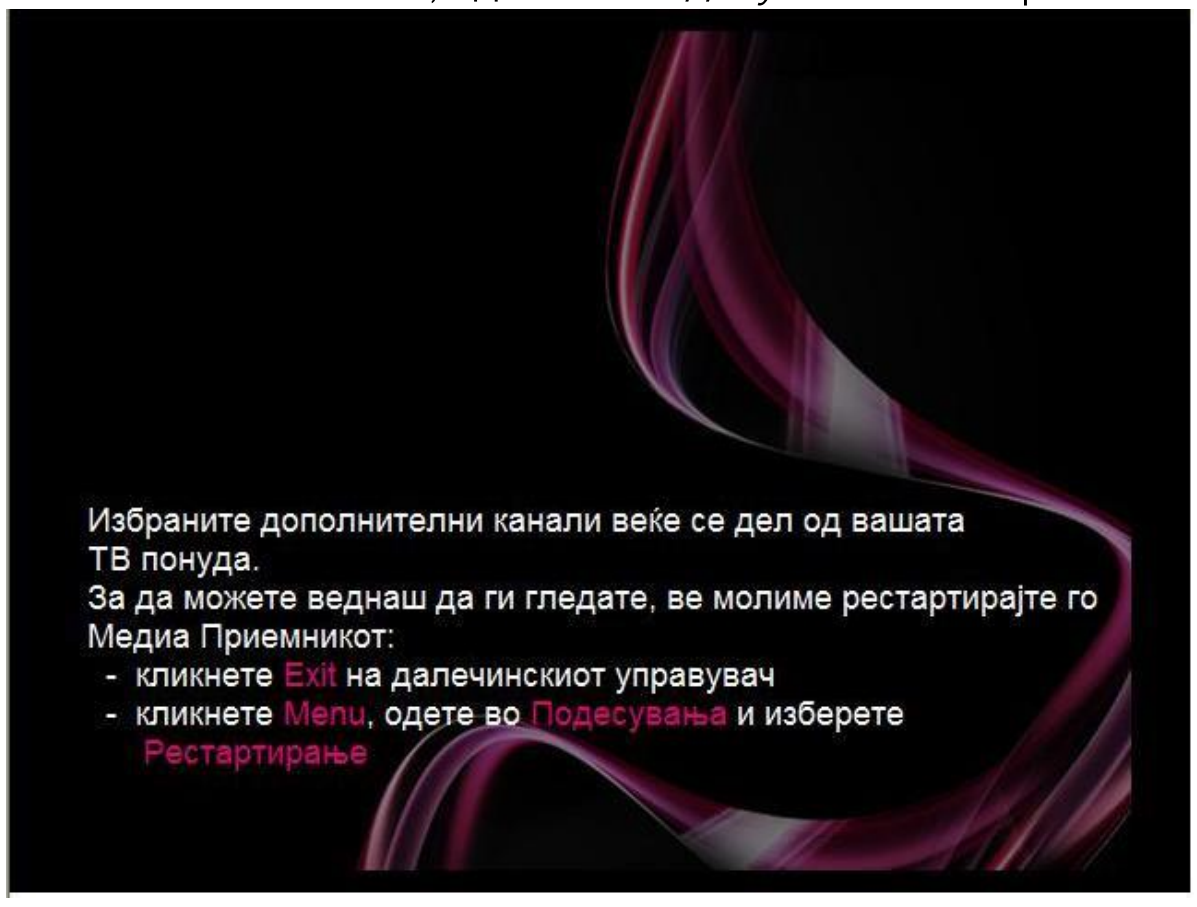

Доколку сакате да откажете некој од дополнителните пакети на коишто се претплатени, истото можете да го сторите со вртење на телефонскиот број 171 или пак во било кој Т продажен салон.
Минималното траење на пакетите е 30 дена. Вие истите може да ги откажете во било кое време, но притоа ќе ви се наплати месечната претплата за пакетите, и истите ќе ги имате на располагање 30 дена од денот на нарачка.

Уживајте во изборот!

Напомена:
Доколку имате било какво прашање или проблем, ве молиме јавете се на бесплатниот телефонски број 080012345.

Препорака:
Медиа приемникот треба да биде исклучен (Stand by) доколку не гледате MaxTV.
Затоа ве молиме при исклучување на вашиот ТВ приемник да не заборавите да го исклучите и Медиа приемникот.
Закажаните снимања се реализираат и во случај кога Медиа приемникот е исклучен (Stand by).